



Relatório Mapa de Manutenção - Customizado GSC

Descrição: este guia mostrará como preencher o modelo de relatório de mapa de manutenção, com a execução das manutenções de acordo com as semanas.


1. Clique no menu "Relatórios" na aba superior;
2. Clique em "Relatório Mapa de Manutenção";
3. Insira a Unidade, o Cliente e qual a Situação;
4. Clique no botão "Gerar Arquivos";
5. O download do documento será baixado automaticamente.

 BI **Relatórios** Rotinas Cadastros Idioma ▾




Ordens em Word

Relatório detalhado de ordens em Word, com imagens, sendo gerado um arquivo .docx para cada cliente selecionado.




Ordens em Word Zaffari SP

Relatório detalhado de ordens em Word, com imagens, sendo gerado um arquivo .docx para cada cliente selecionado.




Card image cap




Relatório Mapa de manutenção

Modelo para ser preenchido com a execução das manutenções de acordo com as semanas



Card image cap



Relatório Matriz de Criticidade

Modelo para ser preenchido para cálculo da criticidade dos equipamentos

Relatório de Mapa de Manutenção

Unidade

Selecione

Clientes

Selecione

Situação

Selecione

GERAR ARQUIVOS

Revision #2

Created 15 May 2023 18:24:32 by Paloma

Updated 15 May 2023 18:40:33 by Paloma